

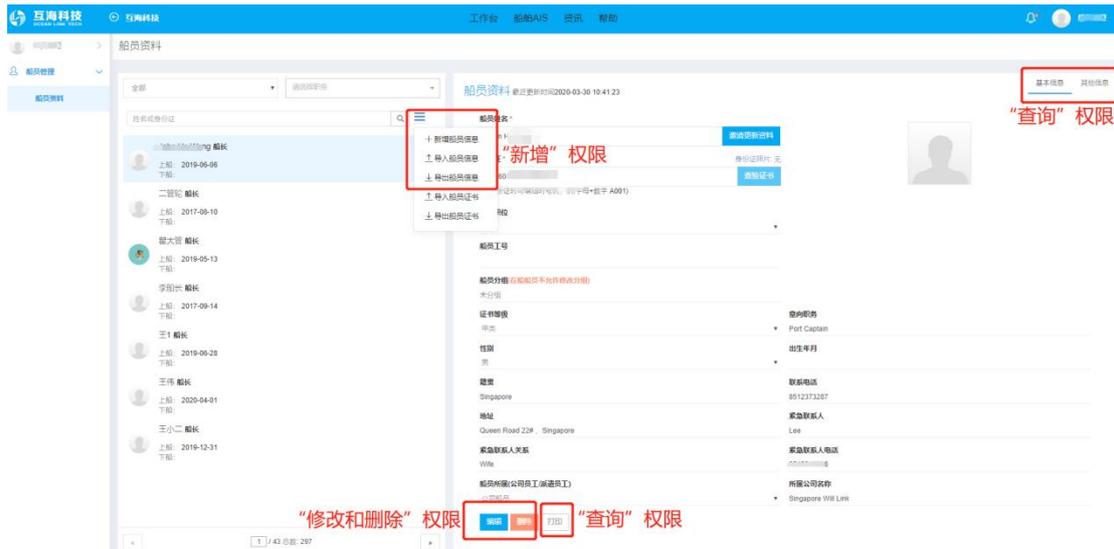
## Web 端船员管理模块权限解释说明（文档）

用户登录互海通 Web 端，在系统设置-角色权限界面，新增或编辑一个已经存在的角色时，可看到“船员管理”权限配置界面，如下：

船员管理	船员信息	<input type="checkbox"/>	全选	<input type="checkbox"/>	查询	<input type="checkbox"/>	新增	<input type="checkbox"/>	修改	<input type="checkbox"/>	删除	<input type="checkbox"/>	岸基船员
	船员证书	<input type="checkbox"/>	全选	<input type="checkbox"/>	查询	<input type="checkbox"/>	新增	<input type="checkbox"/>	修改	<input type="checkbox"/>	删除		
	船员证书查验	<input type="checkbox"/>	全选	<input type="checkbox"/>	查询	<input type="checkbox"/>	新增查验任务	<input type="checkbox"/>	删除				
	船员工作经验	<input type="checkbox"/>	全选	<input type="checkbox"/>	查询	<input type="checkbox"/>	新增	<input type="checkbox"/>	修改	<input type="checkbox"/>	删除		
	离船申请	<input type="checkbox"/>	全选	<input type="checkbox"/>	查询	<input type="checkbox"/>	新增	<input type="checkbox"/>	修改	<input type="checkbox"/>	删除		
	船员工伤	<input type="checkbox"/>	全选	<input type="checkbox"/>	查询	<input type="checkbox"/>	新增	<input type="checkbox"/>	修改	<input type="checkbox"/>	删除		
	船员调令	<input type="checkbox"/>	全选	<input type="checkbox"/>	查询	<input type="checkbox"/>	新增	<input type="checkbox"/>	修改	<input type="checkbox"/>	删除		
	船员调配	<input type="checkbox"/>	全选	<input type="checkbox"/>	查询	<input type="checkbox"/>	新增	<input type="checkbox"/>	修改	<input type="checkbox"/>	删除		
	船员接替	<input type="checkbox"/>	全选	<input type="checkbox"/>	查询	<input type="checkbox"/>	新增	<input type="checkbox"/>	修改	<input type="checkbox"/>	删除		
	船员动态	<input type="checkbox"/>	全选	<input type="checkbox"/>	查询	<input type="checkbox"/>	新增	<input type="checkbox"/>	修改	<input type="checkbox"/>	删除		
	船员考核	<input type="checkbox"/>	全选	<input type="checkbox"/>	查询	<input type="checkbox"/>	新增	<input type="checkbox"/>	作废考核	<input type="checkbox"/>	查看全部评分及总分		
		<input type="checkbox"/>	查看自己评分										

### 一、船员信息

- 1、船员信息-查询：**如角色被赋予“查询”权限则该角色可以查看、打印相关船员信息（包括基本信息、其他信息）；
- 2、船员信息-新增：**如角色被赋予“新增”权限则该角色可以新建、导入、导出相关船员信息（包括基本信息、其他信息）；
- 3、船员信息-修改：**如角色被赋予“修改”权限则该角色可以修改、编辑相关船员信息，需要注意的是“修改”权限需要与“查询”权限一起使用，只有看到船舶信息才能进行修改操作；
- 4、船员信息-删除：**如角色被赋予“删除”权限则该角色可以删除已经存在的船舶相关信息，需要注意的是“删除”权限需要与“查询”权限一起使用，只有看到船舶信息才能进行删除操作；
- 5、岸基船员：**如角色被赋予“岸基船员”权限则该角色可以对在岸船员进行相关操作。需注意的是，“岸基船员”权限需要与前面的“查询”、“新增”、“修改”、“删除”权限结合起来使用，例如配置“查询”和“岸基船员”则该角色可以查看相关船舶上船员和在岸船员的基本信息和其他信息，以此类推。



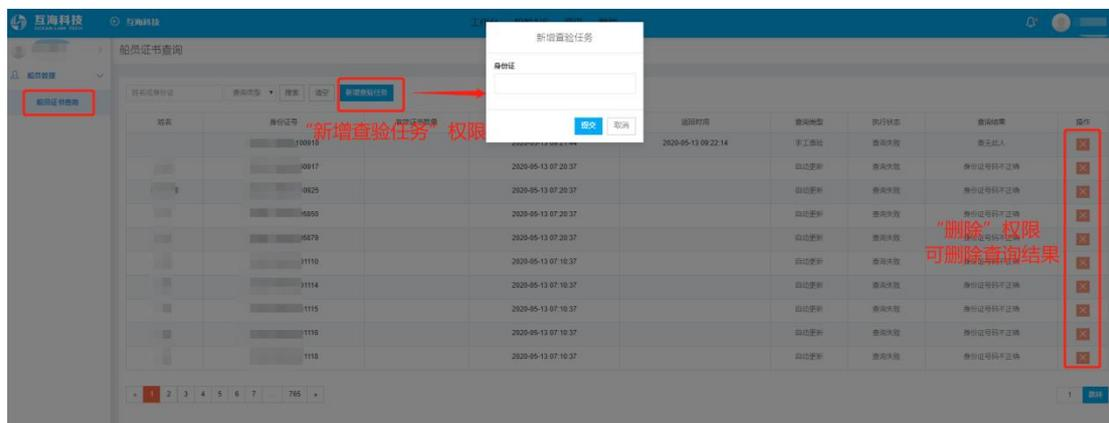
## 二、船员证书

- 1、**船员证书-查询**：如角色被赋予“查询”权限则该角色可以查看相关船员证书信息，需要注意的是，证书“查询”权限需要结合“船员信息-查看”权限一起操作；
- 2、**船员证书-新增**：如角色被赋予“新增”权限则该角色可以新建、导入、导出相关船员证书信息，需要注意的是，证书“新增”权限需要结合“船员信息-查看”、“船员证书-查询”权限一起操作，否则新增后看不到所添加的证书；
- 3、**船员证书-修改**：如角色被赋予“修改”权限则该角色可以修改、编辑相关船员证书信息，需要注意的是，证书“修改”权限需要结合“船员信息-查看”、“船员证书-查询”权限一起操作；
- 4、**船员证书-删除**：如角色被赋予“删除”权限则该角色可以删除相关船员证书信息，需要注意的是，证书“删除”权限需要结合“船员信息-查看”、“船员证书-查询”权限一起操作。



### 三、船员证书查验

- 1、**船员证书查验-查询**：如角色被赋予“查询”权限则该角色可以查看相关船员证书查验详情；
- 2、**船员证书查验-新增查验任务**：如角色被赋予“新增查验任务”权限则该角色可以查验船员海事局相关证书，需要注意的是“新查验任务”权限需要结合“船员证书-查询”权限一起操作，否则查询后看不到查验结果；
- 3、**船员证书查验-删除**：如角色被赋予“删除”权限则该角色可以删除船员证书查验信息，需要注意的是“删除”权限需要结合“船员证书-查询”权限一起操作，否则看不到查验信息更不必说删除查验结果。



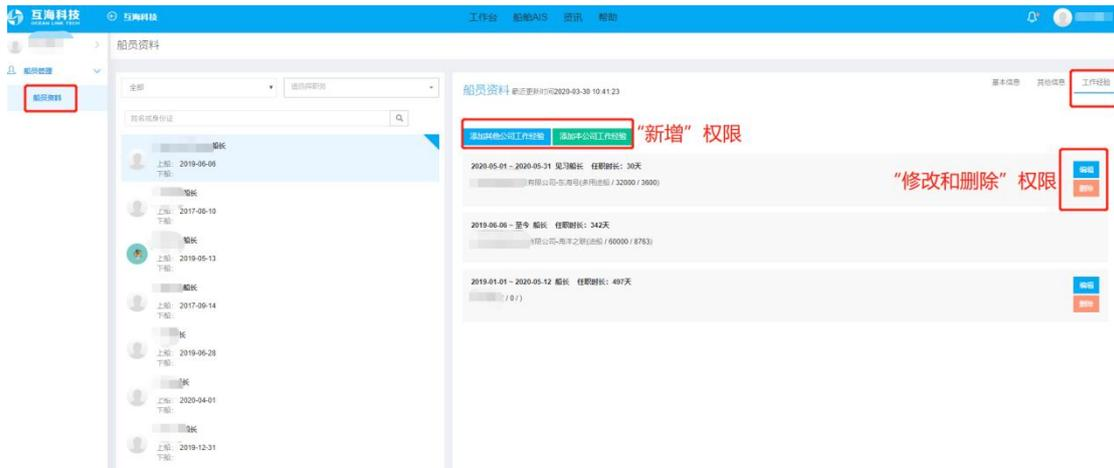
### 四、船员工作经验

- 1、**船员工作经验-查询**：如角色被赋予“查询”权限则该角色可以查看相关船员工作经验，需要注意的是，船员工作经验“查询”权限需要结合“船员信息-查看”权限一起操作；
- 2、**船员工作经验-新增**：如角色被赋予“新增”权限则该角色可以添加相关船员工作经验，需要注意的是，船员工作经验“新增”权限需要结合“船员信息-查看”、“船员工作经验-查看”权

限一起操作，否则新增后无法看到所添加内容；

3、**船员工作经验-修改**：如角色被赋予“修改”权限则该角色可以修改、编辑相关船员工作经验信息，需要注意的是，船员工作经验“修改”权限需要结合“船员信息-查看”、“船员工作经验-查看”权限一起操作；

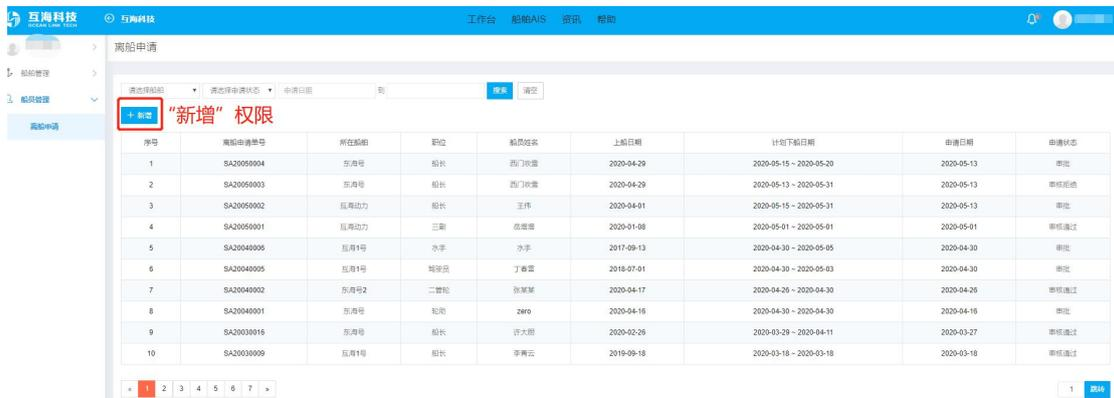
4、**船员工作经验-删除**：如角色被赋予“删除”权限则该角色可以删除相关船员工作经验，需要注意的是，工作经验“删除”权限需要结合“船员信息-查看”、“船员工作经验-查看”权限一起操作。



## 五、离船申请

1、**离船申请-查询**：如角色被赋予“查询”权限则该角色可以查看相关船员离船申请详情；

2、**离船申请-新增**：如角色被赋予“新增”权限则该角色可以新建离船申请，需要注意的是，“新增”权限需要和“离船申请-查询”权限一起使用，否则看不到新增的离船申请及审批状态；



## 六、船员工伤

1、**船员工伤-查询**：如角色被赋予“查询”权限则该角色可以查看、导出相关船员工伤详情；

2、**船员工伤-新增**：如角色被赋予“新增”权限则该角色可以新增相关船员工伤详情，需要注意的是，“新增”权限需要与“船员工伤-查询”权限一起使用，否则新增后看不见所增内容；

3、**船员工伤-修改**：如角色被赋予“修改”权限则该角色可以新增相关船员工伤详情，需要注意的是，“修改”权限需要与“船员工伤-查询”权限一起使用；

4、**船员工伤-删除**：如角色被赋予“删除”权限则该角色可以新增相关船员工伤详情，需要注意的是，“删除”权限需要与“船员工伤-查询”权限一起使用；



## 七、船员调令

1、**船员调令-查询**：如角色被赋予“查询”权限则该角色可以查看相关船员调令详情；

2、**船员调令-新增**：如角色被赋予“新增”权限则该角色可以新建船员调令；



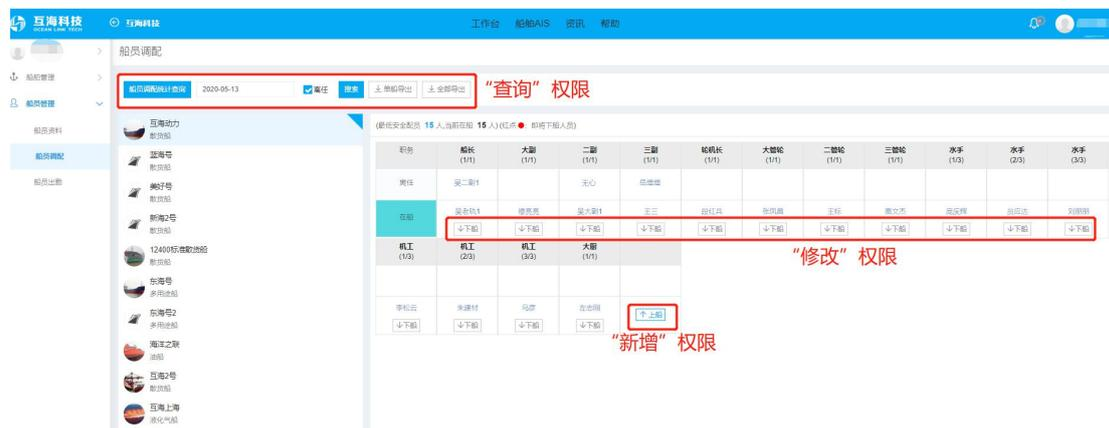
## 八、船员调配

1、**船员调配-查询**：如角色被赋予“查询”权限则该角色可以查看相关船员在船情况、可以查看并导出船员调配统计、可以导出单船或所有所管船在船名单、可以查看相关船员出勤详情。需要注意的是，“查询”权限需与“船舶信息-查询”、“船员信息-查询”权限一起使用；

2、**船员调配-新增**：如角色被赋予“新增”权限则该角色可以操作相关船员上船，需要注意的是，“新增”权限需与“船舶信息-查询”、“船员信息-查询”权限一起使用；

3、**船员调配-修改**：如角色被赋予“修改”权限则该角色可以操作相关船员下船，需要注意的是，“修改”权限需与“船舶信息-查询”、“船员信息-查询”权限一起使用；如结合“船员信息-查询”、“工作经验-查询”权限还可以对船员由于调配产生的工作经验进行修改操作；

4、**船员调配-删除**：如角色被赋予“删除”权限，结合“船员信息-查询”、“工作经验-查询”权限可以对船员由于调配产生的工作经验进行删除操作；



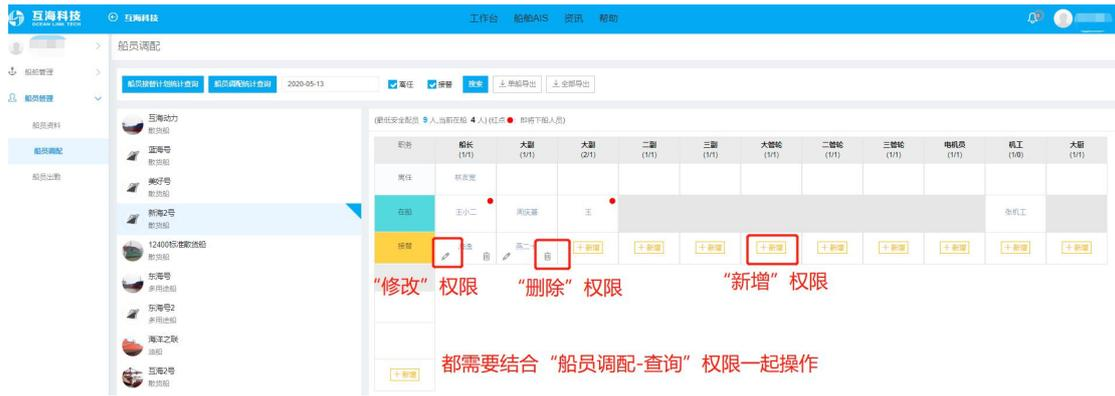
## 九、船员接替（以下操作需结合“船舶信息-查询”权限、“船员信息-查询”权限和“船员调配-查询”权限一起操作）

1、**船员接替-查询**：如角色被赋予“查询”权限则该角色可以查看船员调配界面各岗位接替人员信息；

2、**船员接替-新增**：如角色被赋予“新增”权限则该角色可以在船员调配界面新增各岗位接替人员信息；

3、**船员接替-修改**：如角色被赋予“修改”权限则该角色可以在船员调配界面修改各岗位接替人员信息；

4、**船员接替-删除**：如角色被赋予“删除”权限则该角色可以在船员调配界面删除各岗位接替人员信息；



## 十、船员动态

- 1、**船员接替-查询**：如角色被赋予“查询”权限则该角色可以查看相关船员的动态详情；
- 2、**船员接替-新增**：如角色被赋予“新增”权限则该角色可以新增相关船员的跟踪记录。



## 十一、船员考核

- 1、**船员考核-查询**：如角色被赋予“查询”权限则该角色可以查看相关船员考核详情；
- 2、**船员考核-新增**：如角色被赋予“新增”权限则该角色可以新增相关船员的临时考核任务；
- 3、**船员考核-作废考核**：如角色被赋予“新增”权限则该角色可以在考核任务完成后作废考核信息；
- 4、**船员考核-查看全部评分及总分**：如角色被赋予“查看全部评分及总分”权限则该角色可以查看考核流程中所有角色的考核情况；
- 5、**船员考核-查看自己评分**：如角色被赋予“查看自己评分”权限则该角色可以查看考核任务中自己的评分详情。

请选择船舶 请选择船员 考核类型 状态 请输入船员姓名 提交 清空

姓名	身份证号	船名	职位	上船时间	下船时间	考核名称	评分	评价类型	评价状态	操作意见	创建时间	操作
吴二副1	758963	五海运力	船长	2020-05-13	2020-05-13	高级船员考核	综合能力: 0	离任考核	考核中		2020-05-13 15:57:33	
无心	95850	五海运力	二副	2020-05-01	2020-05-13	高级船员考核	综合能力: 0	离任考核	考核中		2020-05-13 15:35:47	
王伟	30919	五海运力	船长	2020-04-01	2020-05-13	高级船员考核	综合能力: 0	离任考核	考核中		2020-05-13 15:35:18	
西门吹雪	131019	海丰之联	船长	2019-06-06	2019-12-06	临时考核(通用)	业务能力: 5 / 综合素质: 5	临时考核	考核完成	"作废考核"权限	2020-05-08 11:38:03	作废
		东岸号	船长	2020-04-29	至今	临时考核(通用)	业务能力: 0 / 综合素质: 0	临时考核	考核中		2020-05-08 11:38:03	
吴学荣	110264	厚康	船长	无	无	临时考核(通用)	业务能力: 4 / 综合素质: 4	临时考核	考核完成	停用	2020-05-06 11:37:11	作废
王三	39978	五海运力	三副	2020-05-01	至今	试用考核(通用)	业务能力: 5 / 综合素质: 5	试用考核	考核完成		2020-05-05 01:00:02	作废
王标	37911	五海运力	二管轮	2020-04-27	至今	临时考核(通用)	业务能力: 0 / 综合素质: 0	临时考核	考核完成		2020-05-04 10:27:21	作废
岳成雷	9593	五海运力	三副	2020-01-08	2020-05-04	高级船员考核	综合能力: 5	离任考核	考核完成	停用	2020-05-04 10:20:02	作废
无心	850	五海运力	二副	2020-05-01	至今	试用考核(通用)	业务能力: 0 / 综合素质: 0	试用考核	考核中		2020-05-03 01:00:02	